

SPRA I で医療費集計

手間のかかる医療費集計も S P R A I

従来の方法より作業効率が大幅に向上することが見込まれます

従来（3名142枚医療費）

作業内容	作業時間
人、病院ごとに領収書をまとめる	10分29秒
E x c e l 入力	35分23秒
合計	46分22秒

S P R A I（3名142枚医療費）

作業内容	作業時間
スキャン	2分58秒
A I 解析	7分36秒
S P R A I 入力	8分14秒
合計	22分39秒

S P R A I 医療費集計のポイント！

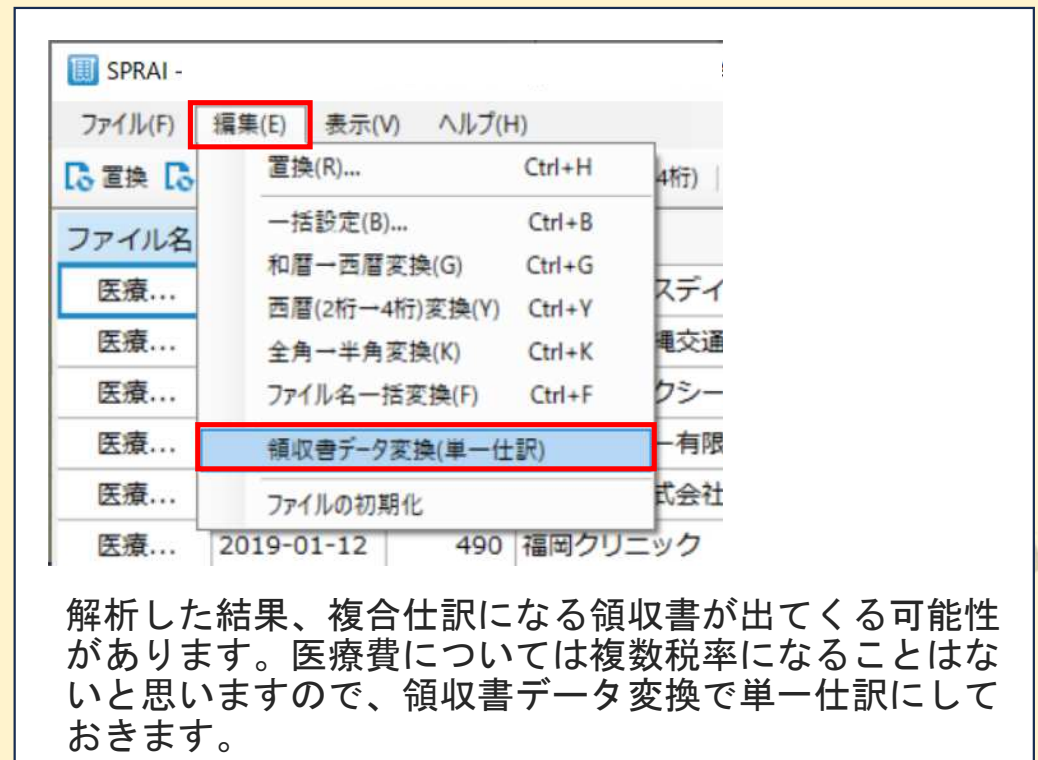
1. 人ごとにスキャンしてA I 解析を行う
2. 領収書データ変換（単一仕訳）を行う
3. 日付で並べ替えて対象外の日付はF 7（C S V出力しない）にする
4. 対象外の領収書の金額を削除する
5. 病院（会社名）で並べ替えて金額を確認する
6. 金額をすべて選択して左下の合計金額を確認する
8. F 5で並べ替えて摘要に医療を受けた方の氏名を入力する
9. 科目名（借方）に医療費の区分を入力する
10. C S V出力を行う

病院名はS P R A Iで読み取ることができるので
診療を受けた人ごとに領収書を揃えてスキャンして
からA I 解析してください。

※診療を受けた人ごとに仕切り用の紙もA I 解析すると1
枚として課金されてしまいますのでご注意ください。

SPRAI 医療費集計のポイント！

1. 人ごとにスキャンしてA I 解析を行う
2. 領収書データ変換（単一仕訳）を行う
3. 日付で並べ替えて対象外の日付はF 7（CSV出力しない）にする
4. 対象外の領収書の金額を削除する
5. 病院（会社名）で並べ替えて金額を確認する
6. 金額をすべて選択して左下の合計金額を確認する
8. F 5で並べ替えて摘要に医療を受けた方の氏名を入力する
9. 科目名（借方）に医療費の区分を入力する
10. CSV出力を行う



SPRAI 医療費集計のポイント！

1. 人ごとにスキャンしてA I 解析を行う
2. 領収書データ変換（単一仕訳）を行う
3. 日付で並べ替えて対象外の日付はF 7（CSV出力しない）にする
4. 対象外の領収書の金額を削除する
5. 病院（会社名）で並べ替えて金額を確認する
6. 金額をすべて選択して左下の合計金額を確認する
8. F 5で並べ替えて摘要に医療を受けた方の氏名を入力する
9. 科目名（借方）に医療費の区分を入力する
10. CSV出力を行う




ファイル名	日付	金額	会社名	摘要
II 医療...	2018-10-31	1,390	株式会社沖縄交通	
II 医療...	2018-11-27	820	関鉄土浦タクシー株式会社	
II 医療...	2018-12-06	730	亀城タクシー有限公司	
II 医療...	2018-12-30	1,370	日生交通株式会社	
医療...	2019-01-12	490	福岡クリニック	
医療...	2019-01-21	6,435	福岡クリニック通所リハ...	

対象外の日付のデータを複数選択してF 7を押すとCSV出力されなくなります。

SPRA I 医療費集計のポイント！

1. 人ごとにスキャンしてA I 解析を行う
2. 領収書データ変換（単一仕訳）を行う
3. 日付で並べ替えて対象外の日付はF 7（CSV出力しない）にする
4. 対象外の領収書の金額を削除する
5. 病院（会社名）で並べ替えて金額を確認する
6. 金額をすべて選択して左下の合計金額を確認する
8. F 5で並べ替えて摘要に医療を受けた方の氏名を入力する
9. 科目名（借方）に医療費の区分を入力する
10. CSV出力を行う




ファイル名	日付	金額	会社名	摘要
II 医療...	2018-10-31		株式会社沖縄交通	
II 医療...	2018-11-27		関鉄土浦タクシー株式会社	
II 医療...	2018-12-06		亀城タクシー有限会社	
II 医療...	2018-12-30		日生交通株式会社	
医療...	2019-01-12	490	福岡クリニック	
医療...	2019-01-21	6,435	福岡クリニック通所リハ...	

手順6で合計金額を確認するため、対象外の領収書の金額を削除しておきます。

S P R A I 医療費集計のポイント！

1. 人ごとにスキャンしてA I 解析を行う
2. 領収書データ変換（単一仕訳）を行う
3. 日付で並べ替えて対象外の日付はF 7（C S V 出力しない）にする
4. 対象外の領収書の金額を削除する
5. 病院（会社名）で並べ替えて金額を確認する
6. 金額をすべて選択して左下の合計金額を確認する
8. F 5で並べ替えて摘要に医療を受けた方の氏名を入力する
9. 科目名（借方）に医療費の区分を入力する
10. C S V 出力を行う

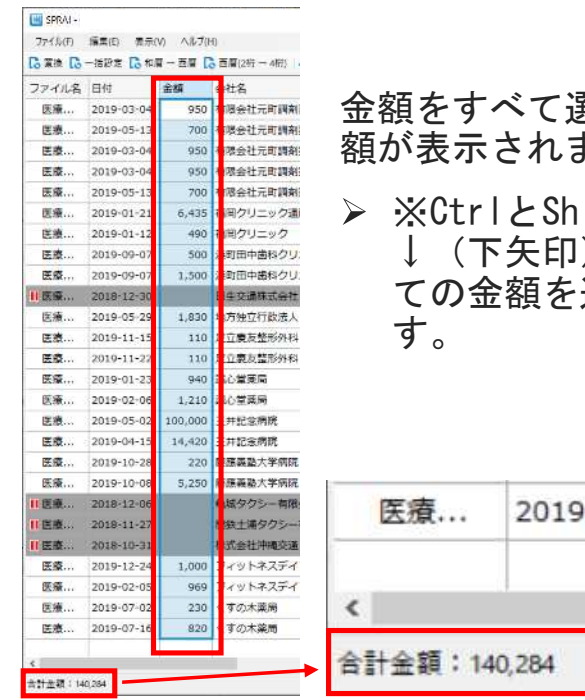


The screenshot displays the SPRAI software interface. On the left, a table lists medical receipts with columns for 'ファイル名' (File Name), '日付' (Date), '金額' (Amount), '会社名' (Company Name), and '科目名(借方)' (Account Name (Debit)). The '会社名' column is highlighted with a red box. On the right, a '領収証' (Receipt) form is shown, featuring a table of charges and a total amount of 950円, which is also highlighted with a red box.

病院（会社名）で並べ替えると、同型の領収書が並ぶので金額の確認をスムーズに行うことができます。

S P R A I 医療費集計のポイント！

1. 人ごとにスキャンしてA I 解析を行う
2. 領収書データ変換（単一仕訳）を行う
3. 日付で並べ替えて対象外の日付はF 7（CSV出力しない）にする
4. 対象外の領収書の金額を削除する
5. 病院（会社名）で並べ替えて金額を確認する
6. **金額をすべて選択して左下の合計金額を確認する**
8. F 5で並べ替えて摘要に医療を受けた方の氏名を入力する
9. 科目名（借方）に医療費の区分を入力する
10. CSV出力を行う



The screenshot shows the SPRAI software interface. A table lists medical expenses with columns for date, amount, and company name. The '金額' (Amount) column is highlighted with a red box. To the right, a text box explains that selecting all amounts will display the total amount in the bottom left. Below this, a note states that holding Ctrl and Shift while pressing the down arrow key allows selecting all amounts. At the bottom right, a summary window titled '医療...' (Medical...) for the year '2019' shows a red box around the '合計金額：140,284' (Total Amount: 140,284). A red arrow points from the '合計金額' label in the summary window to the '合計金額：140,284' text in the bottom left of the main table.

金額をすべて選択すると左下に合計金額が表示されます。

➤ ※CtrlとShiftを同時に押しながら
↓（下矢印）を何回か押すとすべての金額を選択することができます。

医療... 2019

合計金額：140,284

SPRA I 医療費集計のポイント！

1. 人ごとにスキャンしてA I 解析を行う
2. 領収書データ変換（単一仕訳）を行う
3. 日付で並べ替えて対象外の日付はF 7（CSV出力しない）にする
4. 対象外の領収書の金額を削除する
5. 病院（会社名）で並べ替えて金額を確認する
6. 金額をすべて選択して左下の合計金額を確認する
8. F 5で並べ替えて摘要に医療を受けた方の氏名を入力する
9. 科目名（借方）に医療費の区分を入力する
10. CSV出力を行う

[illegible]

SPRA I 医療費集計のポイント！

1. 人ごとにスキャンしてA I 解析を行う
2. 領収書データ変換（単一仕訳）を行う
3. 日付で並べ替えて対象外の日付はF 7（CSV出力しない）にする
4. 対象外の領収書の金額を削除する
5. 病院（会社名）で並べ替えて金額を確認する
6. 金額をすべて選択して左下の合計金額を確認する
8. F 5で並べ替えて摘要に医療を受けた方の氏名を入力する
9. 科目名（借方）に医療費の区分を入力する
10. CSV出力を行う

科目名（借方）に医療費の区分を入力します。

【区分】

診療／医薬品／介護保険／その他

※保険等で補填される金額は税区分（借方）に入力してください。

医薬品の場合はほとんどの場合薬局で絞り込むことが可能です。

ファイル名	日付	金額	会社名	摘要	科目名(借方)
医療...	2019-03-04	950	有限会社元町調剤薬局	山田太朗	医薬品
医療...	2019-03-04	950	有限会社元町調剤薬局	山田太朗	医薬品
医療...	2019-03-04	950	有限会社元町調剤薬局	山田太朗	医薬品
医療...	2019-05-13	700	有限会社元町調剤薬局	山田太朗	医薬品
医療...	2019-05-13	700	有限会社元町調剤薬局	山田太朗	医薬品
医療...	2019-05-29	1,630	地方独立行政法人 大府府...	山田太朗	診療
医療...	2019-04-15	14,420	三井記念病院	山田太朗	診療
医療...	2019-05-02	100,000	三井記念病院	山田太朗	診療
医療...	2019-01-23	940	誠心堂薬局	山田太朗	医薬品
医療...	2019-02-06	1,210	誠心堂薬局	山田太朗	医薬品
医療...	2019-10-28	220	慶應義塾大学病院	山田太朗	診療
医療...	2019-10-08	5,250	慶應義塾大学病院	山田太朗	診療
医療...	2019-12-24	1,000	フィットネスデイブエニ...	山田花子	診療
医療...	2019-02-05	969	フィットネスデイブエニ...	山田花子	診療
医療...	2019-01-21	6,435	福岡クリニック通所リハ...	山田花子	診療
医療...	2019-09-07	1,500	福岡市中恵科クリニック	山田花子	診療
医療...	2019-09-07	500	福岡市中恵科クリニック	山田花子	診療
医療...	2019-01-12	490	福岡クリニック	山田花子	診療
医療...	2019-11-22	110	足立豊田整形外科・リウ...	山田花子	診療
医療...	2019-11-15	110	足立豊田整形外科・リウ...	山田花子	診療
医療...	2019-07-16	620	くすの木薬局	山田花子	医薬品
医療...	2019-07-02	230	くすの木薬局	山田花子	医薬品

会社名	摘要	科目名(借方)
有限会社元町調剤薬局	山田太朗	
有限会社元町調剤薬局	山田太朗	
有限会社元町調剤薬局	山田太朗	
有限会社元町調剤薬局	山田太朗	
有限会社元町調剤薬局	山田太朗	
誠心堂薬局	山田太朗	
誠心堂薬局	山田太朗	
くすの木薬局	山田花子	
くすの木薬局	山田花子	

S P R A I 医療費集計のポイント！

1. 人ごとにスキャンしてA I 解析を行う
2. 領収書データ変換（単一仕訳）を行う
3. 日付で並べ替えて対象外の日付はF 7（C S V出力しない）にする
4. 対象外の領収書の金額を削除する
5. 病院（会社名）で並べ替えて金額を確認する
6. 金額をすべて選択して左下の合計金額を確認する
8. F 5で並べ替えて摘要に医療を受けた方の氏名を入力する
9. 科目名（借方）に医療費の区分を入力する
10. C S V出力を行う

